


Estado de Flujos de Efectivo
Del 1 de Enero al 30 de Septiembre de 2017 y 2016
(Pesos)


Ente Público: COMISION DE DERECHOS HUMANOS DEL ESTADO DE YUCATÁN


Concepto	2017	2016
Flujos de Efectivo de las Actividades de Operación		
Origen	25,110,200.20	23,377,047.94
Impuestos	0.00	0.00
Cuotas y Aportaciones de Seguridad Social	0.00	0.00
Contribuciones de mejoras	0.00	0.00
Derechos	0.00	0.00
Productos de Tipo Corriente	61.20	79.94
Aprovechamientos de Tipo Corriente	0.00	0.00
Ingresos por Venta de Bienes y Servicios	0.00	0.00
Ingresos no Comprendidos en las Fracciones de la Ley de Ingresos Causados en Ejercicios	0.00	0.00
Participaciones y Aportaciones	0.00	0.00
Transferencias, Asignaciones y Subsidios y Otras Ayudas	25,110,139.00	23,376,968.00
Otros Orígenes de Operación	0.00	0.00
Aplicación	24,529,274.92	23,033,825.06
Servicios Personales	17,590,472.44	17,019,971.14
Materiales y Suministros	1,955,020.20	1,963,087.70
Servicios Generales	4,442,980.83	3,918,920.37
Transferencias Internas y Asignaciones al Sector Público	0.00	0.00
Transferencias al resto del Sector Público	0.00	0.00
Subsidios y Subvenciones	0.00	0.00
Ayudas Sociales	164,896.86	116,844.81
Pensiones y Jubilaciones	0.00	0.00
Transferencias a Fideicomisos, Mandatos y Contratos Análogos	0.00	0.00
Transferencias a la Seguridad Social	0.00	0.00
Donativos	0.00	15,000.00
Transferencias al Exterior	0.00	0.00
Participaciones	0.00	0.00
Aportaciones	0.00	0.00
Convenios	0.00	0.00
Otras Aplicaciones de Operación	375,904.59	1.04
Flujos Netos de Efectivo por Actividades de Operación	580,925.28	343,222.88
Flujos de Efectivo de las Actividades de Inversión		
Origen	0.00	313,707.61
Bienes Inmuebles, Infraestructura y Construcciones en Proceso	0.00	0.00
Bienes Muebles	0.00	0.00
Otros Orígenes de Inversión	0.00	313,707.61
Aplicación	273,753.58	150,248.64
Bienes Inmuebles, Infraestructura y Construcciones en Proceso	0.00	0.00
Bienes Muebles	194,249.87	150,248.64
Otras Aplicaciones de Inversión	79,503.71	0.00
Flujos Netos de Efectivo por Actividades de Inversión	-273,753.58	163,458.97
Flujo de Efectivo de las Actividades de Financiamiento		
Origen	0.00	0.00
Endeudamiento Neto	0.00	0.00
Interno	0.00	0.00
Externo	0.00	0.00
Otros Orígenes de Financiamiento	0.00	0.00
Aplicación	0.00	806,241.65
Servicios de la Deuda	0.00	0.00
Interno	0.00	0.00
Externo	0.00	0.00
Otras Aplicaciones de Financiamiento	0.00	806,241.65
Flujos netos de Efectivo por Actividades de Financiamiento	0.00	-806,241.65
Incremento/Disminución Neta en el Efectivo y Equivalentes al Efectivo	307,171.70	-299,559.80
Efectivo y Equivalentes al Efectivo al inicio del Ejercicio	106,328.72	254,308.16
Efectivo y Equivalentes al Efectivo al final del Ejercicio	413,500.42	-45,251.64

Bajo protesta de decir verdad declaramos que los Estados Financieros y sus Notas son razonablemente correctos y responsabilidad del emisor


 C.P. CAROL MAY RODRIGUEZ
 ELABORÓ: COORDINADOR CONTABLE


 LIC. MIGUEL SABIDO SANTANA
 Vo.Bo. SECRETARIO EJECUTIVO


 C.P. MARIO OJEDA LARA
 REVISÓ: DIRECTOR DE R.H. FINANZAS Y ADQ.



 MTR. JOSE ENRIQUE GOFF AILLOUD
 AUTORIZÓ: PRESIDENTE


Estado de Flujos de Efectivo
Del 1 de Enero al 31 de Agosto de 2017 y 2016
(Pesos)


Ente Público: COMISION DE DERECHOS HUMANOS DEL ESTADO DE YUCATÁN


Concepto	2017	2016
Flujos de Efectivo de las Actividades de Operación		
Origen	22,335,514.30	20,971,880.16
Impuestos	0.00	0.00
Cuotas y Aportaciones de Seguridad Social	0.00	0.00
Contribuciones de mejoras	0.00	0.00
Derechos	0.00	0.00
Productos de Tipo Corriente	53.30	70.16
Aprovechamientos de Tipo Corriente	0.00	0.00
Ingresos por Venta de Bienes y Servicios	0.00	0.00
Ingresos no Comprendidos en las Fracciones de la Ley de Ingresos Causados en Ejercicios	0.00	0.00
Participaciones y Aportaciones	0.00	0.00
Transferencias, Asignaciones y Subsidios y Otras Ayudas	22,335,461.00	20,971,810.00
Otros Orígenes de Operación	0.00	0.00
Aplicación	21,797,124.42	20,524,100.15
Servicios Personales	15,734,083.65	15,105,465.22
Materiales y Suministros	1,705,893.71	1,782,928.54
Servicios Generales	3,863,448.22	3,529,863.10
Transferencias Internas y Asignaciones al Sector Público	0.00	0.00
Transferencias al resto del Sector Público	0.00	0.00
Subsidios y Subvenciones	0.00	0.00
Ayudas Sociales	129,570.04	90,844.81
Pensiones y Jubilaciones	0.00	0.00
Transferencias a Fideicomisos, Mandatos y Contratos Análogos	0.00	0.00
Transferencias a la Seguridad Social	0.00	0.00
Donativos	0.00	15,000.00
Transferencias al Exterior	0.00	0.00
Participaciones	0.00	0.00
Aportaciones	0.00	0.00
Convenios	0.00	0.00
Otras Aplicaciones de Operación	364,128.80	-1.52
Flujos Netos de Efectivo por Actividades de Operación	538,389.88	447,780.01
Flujos de Efectivo de las Actividades de Inversión		
Origen	0.00	313,707.61
Bienes Inmuebles, Infraestructura y Construcciones en Proceso	0.00	0.00
Bienes Muebles	0.00	0.00
Otros Orígenes de Inversión	0.00	313,707.61
Aplicación	235,553.59	114,906.88
Bienes Inmuebles, Infraestructura y Construcciones en Proceso	0.00	0.00
Bienes Muebles	155,338.56	114,906.88
Otras Aplicaciones de Inversión	80,215.03	0.00
Flujos Netos de Efectivo por Actividades de Inversión	-235,553.59	198,800.73
Flujo de Efectivo de las Actividades de Financiamiento		
Origen	0.00	0.00
Endeudamiento Neto	0.00	0.00
Interno	0.00	0.00
Externo	0.00	0.00
Otros Orígenes de Financiamiento	0.00	0.00
Aplicación	0.00	704,117.33
Servicios de la Deuda	0.00	0.00
Interno	0.00	0.00
Externo	0.00	0.00
Otras Aplicaciones de Financiamiento	0.00	704,117.33
Flujos netos de Efectivo por Actividades de Financiamiento	0.00	-704,117.33
Incremento/Disminución Neta en el Efectivo y Equivalentes al Efectivo	302,836.29	-57,536.59
Efectivo y Equivalentes al Efectivo al inicio del Ejercicio	106,328.72	254,308.16
Efectivo y Equivalentes al Efectivo al final del Ejercicio	409,165.01	196,771.57

Bajo protesta de decir verdad declaramos que los Estados Financieros y sus Notas son razonablemente correctos y responsabilidad de quien suscribe.


C.P. CAROL MAY RODRIGUEZ
ELABORÓ: COORDINADOR CONTABLE


LIC. MIGUEL SABIDO SANTANA
Vo.Bo.: SECRETARIO EJECUTIVO


C.P. MARIO OJEDA LARA
REVISÓ: DIRECTOR DE R.H. FINANZAS Y ADQ.


MTR. JOSÉ ENRIQUE GOFF AILLOUD
AUTORIZÓ: PRESIDENTE

Estado de Flujos de Efectivo
Del 1 de Enero al 31 de Julio de 2017 y 2016
(Pesos)

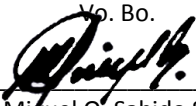
Ente Público: COMISION DE DERECHOS HUMANOS DEL ESTADO DE YUCATÁN


Concepto	2017	2016
Flujos de Efectivo de las Actividades de Operación		
Origen	19,444,317.77	18,327,175.67
Impuestos	0.00	0.00
Cuotas y Aportaciones de Seguridad Social	0.00	0.00
Contribuciones de mejoras	0.00	0.00
Derechos	0.00	0.00
Productos de Tipo Corriente	45.77	59.67
Aprovechamientos de Tipo Corriente	0.00	0.00
Ingresos por Venta de Bienes y Servicios	0.00	0.00
Ingresos no Comprendidos en las Fracciones de la Ley de Ingresos Causados en Ejercicios	0.00	0.00
Participaciones y Aportaciones	0.00	0.00
Transferencias, Asignaciones y Subsidios y Otras Ayudas	19,444,272.00	18,327,116.00
Otros Orígenes de Operación	0.00	0.00
Aplicación	19,000,361.27	17,675,580.79
Servicios Personales	13,635,162.04	13,004,714.31
Materiales y Suministros	1,413,485.92	1,530,428.70
Servicios Generales	3,434,123.07	3,059,525.23
Transferencias Internas y Asignaciones al Sector Público	0.00	0.00
Transferencias al resto del Sector Público	0.00	0.00
Subsidios y Subvenciones	0.00	0.00
Ayudas Sociales	124,370.04	65,913.80
Pensiones y Jubilaciones	0.00	0.00
Transferencias a Fideicomisos, Mandatos y Contratos Análogos	0.00	0.00
Transferencias a la Seguridad Social	0.00	0.00
Donativos	0.00	0.00
Transferencias al Exterior	0.00	15,000.00
Participaciones	0.00	0.00
Aportaciones	0.00	0.00
Convenios	0.00	0.00
Otras Aplicaciones de Operación	393,220.20	-1.25
Flujos Netos de Efectivo por Actividades de Operación	443,956.50	651,594.88
Flujos de Efectivo de las Actividades de Inversión		
Origen	0.00	313,707.61
Bienes Inmuebles, Infraestructura y Construcciones en Proceso	0.00	0.00
Bienes Muebles	0.00	0.00
Otros Orígenes de Inversión	0.00	313,707.61
Aplicación	177,575.85	103,956.88
Bienes Inmuebles, Infraestructura y Construcciones en Proceso	0.00	0.00
Bienes Muebles	115,612.14	103,956.88
Otras Aplicaciones de Inversión	61,963.71	0.00
Flujos Netos de Efectivo por Actividades de Inversión	-177,575.85	209,750.73
Flujo de Efectivo de las Actividades de Financiamiento		
Origen	0.00	0.00
Endeudamiento Neto	0.00	0.00
Interno	0.00	0.00
Externo	0.00	0.00
Otros Orígenes de Financiamiento	0.00	0.00
Aplicación	0.00	775,356.07
Servicios de la Deuda	0.00	0.00
Interno	0.00	0.00
Externo	0.00	0.00
Otras Aplicaciones de Financiamiento	0.00	775,356.07
Flujos netos de Efectivo por Actividades de Financiamiento	0.00	-775,356.07
Incremento/Disminución Neta en el Efectivo y Equivalentes al Efectivo	266,380.65	85,989.54
Efectivo y Equivalentes al Efectivo al inicio del Ejercicio	106,328.72	254,308.16
Efectivo y Equivalentes al Efectivo al final del Ejercicio	372,709.37	340,297.70


Bajo protesta de decir verdad declaramos que los Estados Financieros y sus Notas son razonablemente correctos y responsabilidad del emisor

AutORIZÓ

Mtro. José Enrique Goff Ailloud

Vp. Bo.

Lic. Miguel O. Sabido Santana

Realizó

C.P. E. Carol May Rodriguez

Revisó

C.P. María de J. Ojeda Lara
DIRECTOR DE FINANZAS,
RECURSOS HUMANOS Y

Estado de Flujos de Efectivo
Del 1 de Enero al 30 de Junio de 2017 y 2016

(Pesos)

Ente Público: **COMISION DE DERECHOS HUMANOS DEL ESTADO DE YUCATÁN**

Concepto	2017	2016
Flujos de Efectivo de las Actividades de Operación		
Origen	16.746.609,37	15.921.996,90
Impuestos	0,00	0,00
Cuotas y Aportaciones de Seguridad Social	0,00	0,00
Contribuciones de mejoras	0,00	0,00
Derechos	0,00	0,00
Productos de Tipo Corriente	39,37	46,90
Aprovechamientos de Tipo Corriente	0,00	0,00
Ingresos por Venta de Bienes y Servicios	0,00	0,00
Ingresos no Comprendidos en las Fracciones de la Ley de Ingresos Causados en Ejercicios Fiscales Anteriores Pendientes	0,00	0,00
Participaciones y Aportaciones	0,00	0,00
Transferencias, Asignaciones y Subsidios y Otras Ayudas	16.746.570,00	15.921.950,00
Otros Orígenes de Operación	0,00	0,00
Aplicación	16.318.264,99	14.922.450,39
Servicios Personales	11.783.308,70	11.141.261,35
Materiales y Suministros	1.198.818,21	1.316.466,23
Servicios Generales	2.846.326,23	2.399.361,53
Transferencias Internas y Asignaciones al Sector Público	0,00	0,00
Transferencias al resto del Sector Público	0,00	0,00
Subsidios y Subvenciones	0,00	0,00
Ayudas Sociales	106.354,04	65.363,80
Pensiones y Jubilaciones	0,00	0,00
Transferencias a Fideicomisos, Mandatos y Contratos Análogos	0,00	0,00
Transferencias a la Seguridad Social	0,00	0,00
Donativos	0,00	0,00
Transferencias al Exterior	0,00	0,00
Participaciones	0,00	0,00
Aportaciones	0,00	0,00
Convenios	0,00	0,00
Otras Aplicaciones de Operación	383.457,81	-2,52
Flujos Netos de Efectivo por Actividades de Operación	428.344,38	999.546,51
Flujos de Efectivo de las Actividades de Inversión		
Origen	0,00	313.707,61
Bienes Inmuebles, Infraestructura y Construcciones en Proceso	0,00	0,00
Bienes Muebles	0,00	0,00
Otros Orígenes de Inversión	0,00	313.707,61
Aplicación	161.074,65	99.296,63
Bienes Inmuebles, Infraestructura y Construcciones en Proceso	0,00	0,00
Bienes Muebles	99.110,94	99.296,63
Otras Aplicaciones de Inversión	61.963,71	0,00
Flujos Netos de Efectivo por Actividades de Inversión	-161.074,65	214.410,98
Flujo de Efectivo de las Actividades de Financiamiento		
Origen	0,00	0,00
Endeudamiento Neto	0,00	0,00
Interno	0,00	0,00
Externo	0,00	0,00
Otros Orígenes de Financiamiento	0,00	0,00
Aplicación	0,00	835.230,25
Servicios de la Deuda	0,00	0,00
Interno	0,00	0,00
Externo	0,00	0,00
Otras Aplicaciones de Financiamiento	0,00	835.230,25
Flujos netos de Efectivo por Actividades de Financiamiento	0,00	-835.230,25
Incremento/Disminución Neta en el Efectivo y Equivalentes al Efectivo	267.269,73	378.727,24
Efectivo y Equivalentes al Efectivo al inicio del Ejercicio	106.328,72	254.308,16
Efectivo y Equivalentes al Efectivo al final del Ejercicio	373.598,45	633.035,40

Bajo protesta de decir verdad declaramos que los Estados Financieros y sus Notas son razonablemente correctos y responsabilidad del emisor

Estado de Flujos de Efectivo
Del 1 de Enero al 31 de Mayo de 2017 y 2016
(Pesos)

Ente Público: **COMISION DE DERECHOS HUMANOS DEL ESTADO DE YUCATÁN**

Concepto	2017	2016
Flujos de Efectivo de las Actividades de Operación		
Origen	13,777,826.80	13,076,520.51
Impuestos	0.00	0.00
Cuotas y Aportaciones de Seguridad Social	0.00	0.00
Contribuciones de mejoras	0.00	0.00
Derechos	0.00	0.00
Productos de Tipo Corriente	31.80	33.51
Aprovechamientos de Tipo Corriente	0.00	0.00
Ingresos por Venta de Bienes y Servicios	0.00	0.00
Ingresos no Comprendidos en las Fracciones de la Ley de Ingresos Causados en Ejercicios Fiscales Anteriores	0.00	0.00
Pendientes de Liquidación o Pago		
Participaciones y Aportaciones	0.00	0.00
Transferencias, Asignaciones y Subsidios y Otras Ayudas	13,777,795.00	13,076,487.00
Otros Orígenes de Operación	0.00	0.00
Aplicación	13,526,526.89	12,181,926.58
Servicios Personales	9,674,831.28	9,108,108.58
Materiales y Suministros	991,327.76	1,106,574.53
Servicios Generales	2,398,739.59	1,919,217.70
Transferencias Internas y Asignaciones al Sector Público	0.00	0.00
Transferencias al resto del Sector Público	0.00	0.00
Subsidios y Subvenciones	0.00	0.00
Ayudas Sociales	79,955.81	48,028.80
Pensiones y Jubilaciones	0.00	0.00
Transferencias a Fideicomisos, Mandatos y Contratos Análogos	0.00	0.00
Transferencias a la Seguridad Social	0.00	0.00
Donativos	0.00	0.00
Transferencias al Exterior	0.00	0.00
Participaciones	0.00	0.00
Aportaciones	0.00	0.00
Convenios	0.00	0.00
Otras Aplicaciones de Operación	381,672.45	-3.03
Flujos Netos de Efectivo por Actividades de Operación	251,299.91	894,593.93
Flujos de Efectivo de las Actividades de Inversión		
Origen	0.00	312,107.61
Bienes Inmuebles, Infraestructura y Construcciones en Proceso	0.00	0.00
Bienes Muebles	0.00	0.00
Otros Orígenes de Inversión	0.00	312,107.61
Aplicación	140,412.39	63,560.36
Bienes Inmuebles, Infraestructura y Construcciones en Proceso	0.00	0.00
Bienes Muebles	78,448.68	63,560.36
Otras Aplicaciones de Inversión	61,963.71	0.00
Flujos Netos de Efectivo por Actividades de Inversión	-140,412.39	248,547.25
Flujo de Efectivo de las Actividades de Financiamiento		
Origen	0.00	0.00
Endeudamiento Neto	0.00	0.00
Interno	0.00	0.00
Externo	0.00	0.00
Otros Orígenes de Financiamiento	0.00	0.00
Aplicación	0.00	768,994.15
Servicios de la Deuda	0.00	0.00
Interno	0.00	0.00
Externo	0.00	0.00
Otras Aplicaciones de Financiamiento	0.00	768,994.15
Flujos netos de Efectivo por Actividades de Financiamiento	0.00	-768,994.15
Incremento/Disminución Neta en el Efectivo y Equivalentes al Efectivo	110,887.52	374,147.03
Efectivo y Equivalentes al Efectivo al inicio del Ejercicio	106,328.72	254,308.16
Efectivo y Equivalentes al Efectivo al final del Ejercicio	217,216.24	628,455.19

Bajo protesta de decir verdad declaramos que los Estados Financieros y sus Notas son razonablemente correctos y responsabilidad del emisor

Estado de Flujos de Efectivo
Del 1 de Enero al 30 de Abril de 2017 y 2016
(Pesos)

Ente Público: **COMISION DE DERECHOS HUMANOS DEL ESTADO DE YUCATÁN**

Concepto	2017	2016
Flujos de Efectivo de las Actividades de Operación		
Origen	11,017,795.62	10,241,016.90
Impuestos	0.00	0.00
Cuotas y Aportaciones de Seguridad Social	0.00	0.00
Contribuciones de mejoras	0.00	0.00
Derechos	0.00	0.00
Productos de Tipo Corriente	23.62	23.90
Aprovechamientos de Tipo Corriente	0.00	0.00
Ingresos por Venta de Bienes y Servicios	0.00	0.00
Ingresos no Comprendidos en las Fracciones de la Ley de Ingresos Causados en Ejercicios Fiscales	0.00	0.00
Participaciones y Aportaciones	0.00	0.00
Transferencias, Asignaciones y Subsidios y Otras Ayudas	11,017,772.00	10,240,993.00
Otros Orígenes de Operación	0.00	0.00
Aplicación	10,803,650.19	9,593,127.26
Servicios Personales	7,758,321.47	7,261,145.58
Materiales y Suministros	774,212.69	863,565.72
Servicios Generales	1,826,668.52	1,429,935.60
Transferencias Internas y Asignaciones al Sector Público	0.00	0.00
Transferencias al resto del Sector Público	0.00	0.00
Subsidios y Subvenciones	0.00	0.00
Ayudas Sociales	57,795.99	38,483.00
Pensiones y Jubilaciones	0.00	0.00
Transferencias a Fideicomisos, Mandatos y Contratos Análogos	0.00	0.00
Transferencias a la Seguridad Social	0.00	0.00
Donativos	0.00	0.00
Transferencias al Exterior	0.00	0.00
Participaciones	0.00	0.00
Aportaciones	0.00	0.00
Convenios	0.00	0.00
Otras Aplicaciones de Operación	386,651.52	-2.64
Flujos Netos de Efectivo por Actividades de Operación	214,145.43	647,889.64
Flujos de Efectivo de las Actividades de Inversión		
Origen	0.00	312,107.61
Bienes Inmuebles, Infraestructura y Construcciones en Proceso	0.00	0.00
Bienes Muebles	0.00	0.00
Otros Orígenes de Inversión	0.00	312,107.61
Aplicación	135,112.36	43,892.55
Bienes Inmuebles, Infraestructura y Construcciones en Proceso	0.00	0.00
Bienes Muebles	78,448.68	43,892.55
Otras Aplicaciones de Inversión	56,663.68	0.00
Flujos Netos de Efectivo por Actividades de Inversión	-135,112.36	268,215.06
Flujo de Efectivo de las Actividades de Financiamiento		
Origen	0.00	0.00
Endeudamiento Neto	0.00	0.00
Interno	0.00	0.00
Externo	0.00	0.00
Otros Orígenes de Financiamiento	0.00	0.00
Aplicación	0.00	680,746.24
Servicios de la Deuda	0.00	0.00
Interno	0.00	0.00
Externo	0.00	0.00
Otras Aplicaciones de Financiamiento	0.00	680,746.24
Flujos netos de Efectivo por Actividades de Financiamiento	0.00	-680,746.24
Incremento/Disminución Neta en el Efectivo y Equivalentes al Efectivo	79,033.07	235,358.46
Efectivo y Equivalentes al Efectivo al inicio del Ejercicio	106,328.72	254,308.16
Efectivo y Equivalentes al Efectivo al final del Ejercicio	185,361.79	489,666.62

Bajo protesta de decir verdad declaramos que los Estados Financieros y sus Notas son razonablemente correctos y responsabilidad del emisor

Estado de Flujos de Efectivo
Del 1 de Enero al 31 de Marzo de 2017 y 2016
(Pesos)

Ente Público: **COMISION DE DERECHOS HUMANOS DEL ESTADO DE YUCATÁN**

Concepto	2017	2016
Flujos de Efectivo de las Actividades de Operación		
Origen	8.332.969,23	7.447.723,01
Impuestos	0,00	0,00
Cuotas y Aportaciones de Seguridad Social	0,00	0,00
Contribuciones de mejoras	0,00	0,00
Derechos	0,00	0,00
Productos de Tipo Corriente	17,23	15,01
Aprovechamientos de Tipo Corriente	0,00	0,00
Ingresos por Venta de Bienes y Servicios	0,00	0,00
Ingresos no Comprendidos en las Fracciones de la Ley de Ingresos Causados en Ejercicios Fiscales Anteriores Pendientes de Liquidación o Pago	0,00	0,00
Participaciones y Aportaciones	0,00	0,00
Transferencias, Asignaciones y Subsidios y Otras Ayudas	8.332.952,00	7.447.708,00
Otros Orígenes de Operación	0,00	0,00
Aplicación	8.229.688,73	7.187.339,87
Servicios Personales	5.860.367,48	5.390.919,40
Materiales y Suministros	598.140,74	671.577,61
Servicios Generales	1.413.964,97	1.100.658,63
Transferencias Internas y Asignaciones al Sector Público	0,00	0,00
Transferencias al resto del Sector Público	0,00	0,00
Subsidios y Subvenciones	0,00	0,00
Ayudas Sociales	40.238,99	24.183,00
Pensiones y Jubilaciones	0,00	0,00
Transferencias a Fideicomisos, Mandatos y Contratos Análogos	0,00	0,00
Transferencias a la Seguridad Social	0,00	0,00
Donativos	0,00	0,00
Transferencias al Exterior	0,00	0,00
Participaciones	0,00	0,00
Aportaciones	0,00	0,00
Convenios	0,00	0,00
Otras Aplicaciones de Operación	316.976,55	1,23
Flujos Netos de Efectivo por Actividades de Operación	103.280,50	260.383,14
Flujos de Efectivo de las Actividades de Inversión		
Origen	0,00	312.107,61
Bienes Inmuebles, Infraestructura y Construcciones en Proceso	0,00	0,00
Bienes Muebles	0,00	0,00
Otros Orígenes de Inversión	0,00	312.107,61
Aplicación	105.624,30	27.178,84
Bienes Inmuebles, Infraestructura y Construcciones en Proceso	0,00	0,00
Bienes Muebles	48.960,62	27.178,84
Otras Aplicaciones de Inversión	56.663,68	0,00
Flujos Netos de Efectivo por Actividades de Inversión	-105.624,30	284.928,77
Flujo de Efectivo de las Actividades de Financiamiento		
Origen	0,00	0,00
Endeudamiento Neto	0,00	0,00
Interno	0,00	0,00
Externo	0,00	0,00
Otros Orígenes de Financiamiento	0,00	0,00
Aplicación	0,00	595.638,15
Servicios de la Deuda	0,00	0,00
Interno	0,00	0,00
Externo	0,00	0,00
Otras Aplicaciones de Financiamiento	0,00	595.638,15
Flujos netos de Efectivo por Actividades de Financiamiento	0,00	-595.638,15
Incremento/Disminución Neta en el Efectivo y Equivalentes al Efectivo	-2.343,80	-50.326,24
Efectivo y Equivalentes al Efectivo al inicio del Ejercicio	106.328,72	254.308,16
Efectivo y Equivalentes al Efectivo al final del Ejercicio	103.984,92	203.981,92

Bajo protesta de decir verdad declaramos que los Estados Financieros y sus Notas son razonablemente correctos y responsabilidad del emisor

Estado de Flujos de Efectivo
Del 1 de Enero al 28 de Febrero de 2017 y 2016
(Pesos)

Ente Público:

COMISION DE DERECHOS HUMANOS DEL ESTADO DE YUCATÁN

Concepto	2017	2016
Flujos de Efectivo de las Actividades de Operación		
Origen	5,290,482.16	4,813,825.45
Impuestos	0.00	0.00
Cuotas y Aportaciones de Seguridad Social	0.00	0.00
Contribuciones de mejoras	0.00	0.00
Derechos	0.00	0.00
Productos de Tipo Corriente	13.16	7.45
Aprovechamientos de Tipo Corriente	0.00	0.00
Ingresos por Venta de Bienes y Servicios	0.00	0.00
Ingresos no Comprendidos en las Fracciones de la Ley de Ingresos Causados en Ejercicios Fiscales Anteriores Pendientes de Liquidación o Pago	0.00	0.00
Participaciones y Aportaciones	0.00	0.00
Transferencias, Asignaciones y Subsidios y Otras Ayudas	5,290,469.00	4,813,818.00
Otros Orígenes de Operación	0.00	0.00
Aplicación	5,263,158.63	4,621,761.91
Servicios Personales	3,790,171.98	3,509,073.47
Materiales y Suministros	355,661.37	406,327.86
Servicios Generales	764,020.46	686,935.04
Transferencias Internas y Asignaciones al Sector Público	0.00	0.00
Transferencias al resto del Sector Público	0.00	0.00
Subsidios y Subvenciones	0.00	0.00
Ayudas Sociales	25,490.99	19,423.00
Pensiones y Jubilaciones	0.00	0.00
Transferencias a Fideicomisos, Mandatos y Contratos Análogos	0.00	0.00
Transferencias a la Seguridad Social	0.00	0.00
Donativos	0.00	0.00
Transferencias al Exterior	0.00	0.00
Participaciones	0.00	0.00
Aportaciones	0.00	0.00
Convenios	0.00	0.00
Otras Aplicaciones de Operación	327,813.83	2.54
Flujos Netos de Efectivo por Actividades de Operación	27,323.53	192,063.54
Flujos de Efectivo de las Actividades de Inversión		
Origen	0.00	312,107.61
Bienes Inmuebles, Infraestructura y Construcciones en Proceso	0.00	0.00
Bienes Muebles	0.00	0.00
Otros Orígenes de Inversión	0.00	312,107.61
Aplicación	57,522.50	27,178.84
Bienes Inmuebles, Infraestructura y Construcciones en Proceso	0.00	0.00
Bienes Muebles	29,190.66	27,178.84
Otras Aplicaciones de Inversión	28,331.84	0.00
Flujos Netos de Efectivo por Actividades de Inversión	-57,522.50	284,928.77
Flujo de Efectivo de las Actividades de Financiamiento		
Origen	0.00	41,484.18
Endeudamiento Neto	0.00	0.00
Interno	0.00	0.00
Externo	0.00	0.00
Otros Orígenes de Financiamiento	0.00	41,484.18
Aplicación	0.00	617,936.07
Servicios de la Deuda	0.00	0.00
Interno	0.00	0.00
Externo	0.00	0.00
Otras Aplicaciones de Financiamiento	0.00	617,936.07
Flujos netos de Efectivo por Actividades de Financiamiento	0.00	-576,451.89
Incremento/Disminución Neta en el Efectivo y Equivalentes al Efectivo	-30,198.97	-99,459.58
Efectivo y Equivalentes al Efectivo al inicio del Ejercicio	106,328.72	254,308.16
Efectivo y Equivalentes al Efectivo al final del Ejercicio	76,129.75	154,848.58

Estado de Flujos de Efectivo
Del 1 de Enero al 31 de Enero de 2017 y 2016
(Pesos)

Ente Público: **COMISION DE DERECHOS HUMANOS DEL ESTADO DE YUCATÁN**

Concepto	2017	2016
Flujos de Efectivo de las Actividades de Operación		
Origen	2.672.786,65	2.405.490,00
Impuestos	0,00	0,00
Cuotas y Aportaciones de Seguridad Social	0,00	0,00
Contribuciones de mejoras	0,00	0,00
Derechos	0,00	0,00
Productos de Tipo Corriente	6,65	0,00
Aprovechamientos de Tipo Corriente	0,00	0,00
Ingresos por Venta de Bienes y Servicios	0,00	0,00
Ingresos no Comprendidos en las Fracciones de la Ley de Ingresos Causados en Ejercicios Fiscales Anteriores Pendientes de Liquidación o Pago	0,00	0,00
Participaciones y Aportaciones	0,00	0,00
Transferencias, Asignaciones y Subsidios y Otras Ayudas	2.672.780,00	2.405.490,00
Otros Orígenes de	0,00	0,00
Aplicación	2.924.415,80	2.388.228,46
Servicios Personales	1.951.003,97	1.769.546,78
Materiales y Suministros	167.017,56	263.145,95
Servicios Generales	436.596,26	345.307,64
Transferencias Internas y Asignaciones al Sector Público	0,00	0,00
Transferencias al resto del Sector Público	0,00	0,00
Subsidios y Subvenciones	0,00	0,00
Ayudas Sociales	17.360,00	10.230,00
Pensiones y Jubilaciones	0,00	0,00
Transferencias a Fideicomisos, Mandatos y Contratos Análogos	0,00	0,00
Transferencias a la Seguridad Social	0,00	0,00
Donativos	0,00	0,00
Transferencias al Exterior	0,00	0,00
Participaciones	0,00	0,00
Aportaciones	0,00	0,00
Convenios	0,00	0,00
Otras Aplicaciones de Operación	352.438,01	-1,91
Flujos Netos de Efectivo por Actividades de Operación	-251.629,15	17.261,54
Flujos de Efectivo de las Actividades de Inversión		
Origen	0,00	312.107,61
Bienes Inmuebles, Infraestructura y Construcciones en Proceso	0,00	0,00
Bienes Muebles	0,00	0,00
Otros Orígenes de Inversión	0,00	312.107,61
Aplicación	18.192,60	7.002,98
Bienes Inmuebles, Infraestructura y Construcciones en Proceso	0,00	0,00
Bienes Muebles	18.192,60	7.002,98
Otras Aplicaciones de Inversión	0,00	0,00
Flujos Netos de Efectivo por Actividades de Inversión	-18.192,60	305.104,63
Flujo de Efectivo de las Actividades de Financiamiento		
Origen	0,00	23.992,59
Endeudamiento Neto	0,00	0,00
Interno	0,00	0,00
Externo	0,00	0,00
Otros Orígenes de Financiamiento	0,00	23.992,59
Aplicación	0,00	593.734,99
Servicios de la Deuda	0,00	0,00
Interno	0,00	0,00
Externo	0,00	0,00
Otras Aplicaciones de Financiamiento	0,00	593.734,99
Flujos netos de Efectivo por Actividades de Financiamiento	0,00	-569.742,40
Incremento/Disminución Neta en el Efectivo y Equivalentes al Efectivo	-269.821,75	-247.376,23
Efectivo y Equivalentes al Efectivo al inicio del Ejercicio	106.328,72	254.308,16
Efectivo y Equivalentes al Efectivo al final del Ejercicio	-163.493,03	6.931,93

Bajo protesta de decir verdad declaramos que los Estados Financieros y sus Notas son razonablemente correctos y responsabilidad del emisor